

# STRUČNÝ MANUÁL PRO OMLouvÁNÍ ABSENCE ŽÁKA – GYMNÁZIUM MILEVSKO

## 1) PŘIHLÁŠENÍ DO WEBOVÝCH BAKALÁŘŮ (NA PC)

a) přes webové stránky školy <https://www.gymnazium-milevsko.cz/> - na hlavní obrazovce vybrat z nabídky “INFORMAČNÍ SYSTÉM”

b) přes webové stránky <https://bakaweb.gymnazium-milevsko.cz>

**POZOR!!!** – v žádném případě nevyhledávat “Bakaláři” nebo “bakaweb” – pravděpodobně byste se dostali na Bakaláře jiné školy

Poté je nutno vyplnit uživatelské jméno a heslo, které jste obdrželi

**BAKALÁŘI**

Gymnázium, Milevsko, Masarykova 183

020101ydsq

\*\*\*\*\*

☐ Zapamatovat

**Přihlásit**

Vyzkoušejte aplikaci Bakaláři na svém chytrém telefonu

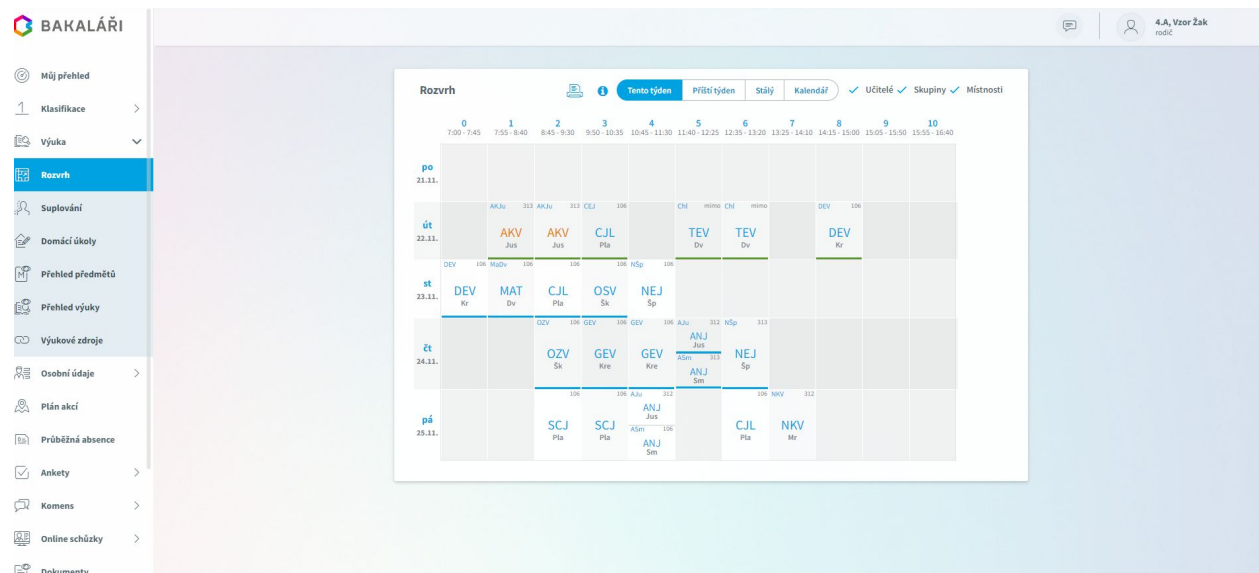
GET IT ON  
Google play

Available on the  
App Store

## I. ZJIŠTĚNÍ ABSENCE V ROZVRHU

Po přihlášení se v hlavní nabídce vybere “VÝUKA” – “ROZVRH” a vyhledá se absence žáka

Dosud neomluvená absence je **MODŘE** podtržena, omluvená absence je **podtržena ZELENĚ**



## II. VLASTNÍ OMLUVENÍ

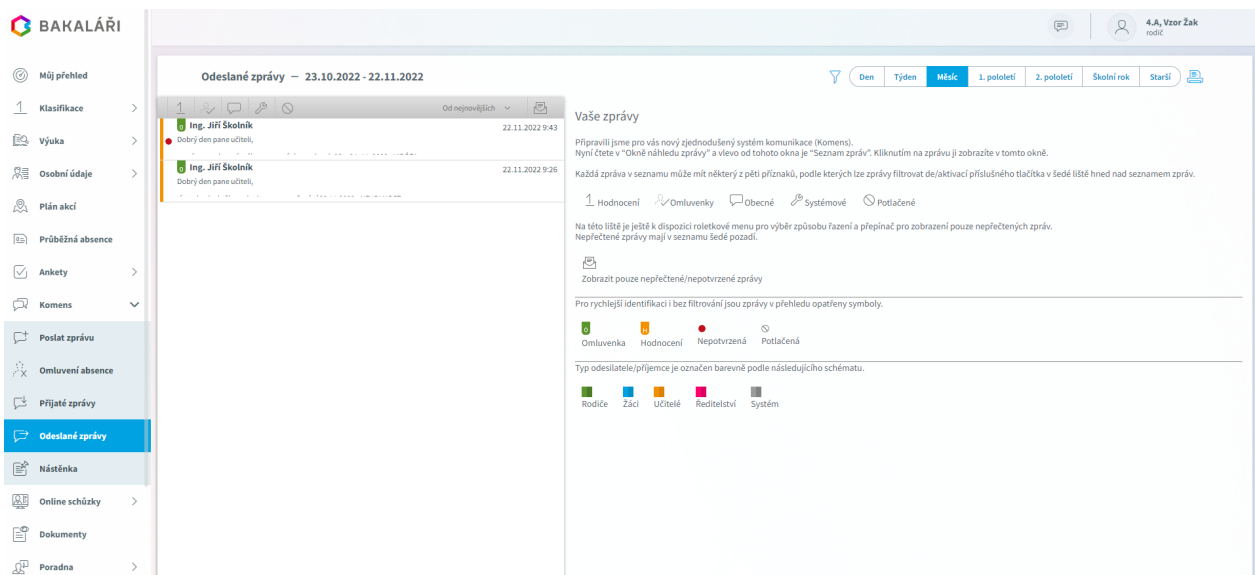
V hlavní nabídce poté vybrat “KOMENS” – “OMLUVENÍ ABSENCE”. Zde se vybere den (popř. období) absence. Ve zprávě se uvede zejména důvod absence (nemoc, rodinné důvody apod)

### III. KONTROLA ODESLANÝCH A PŘIJATÝCH ZPRÁV

a) ODESLANÉ ZPRÁVY – zde je možno vidět odeslané omluvenky. Zpráva s ČERVENOU TEČKOU je dosud třídním učitelem nepotvrzena a neomluvena. Zpráva BEZ TEČKY je potvrzena

b) PŘIJATÉ ZPRÁVY – zde jsou odpovědi třídního učitele

Zda je absence omluvena lze zjistit též pohledem do rozvrhu (viz bod č. I)



### PROPOJENÍ VÍCE ÚČTŮ

Pokud má zákonný zástupce na naší škole více dětí, je možno všechny účty spojit do jednoho přihlášení a to tak, že se v hlavní nabídce vybere “NÁSTROJE” – “PROPOJENÍ ÚČTŮ” a vyplní se přihlašovací údaje druhého dítěte.

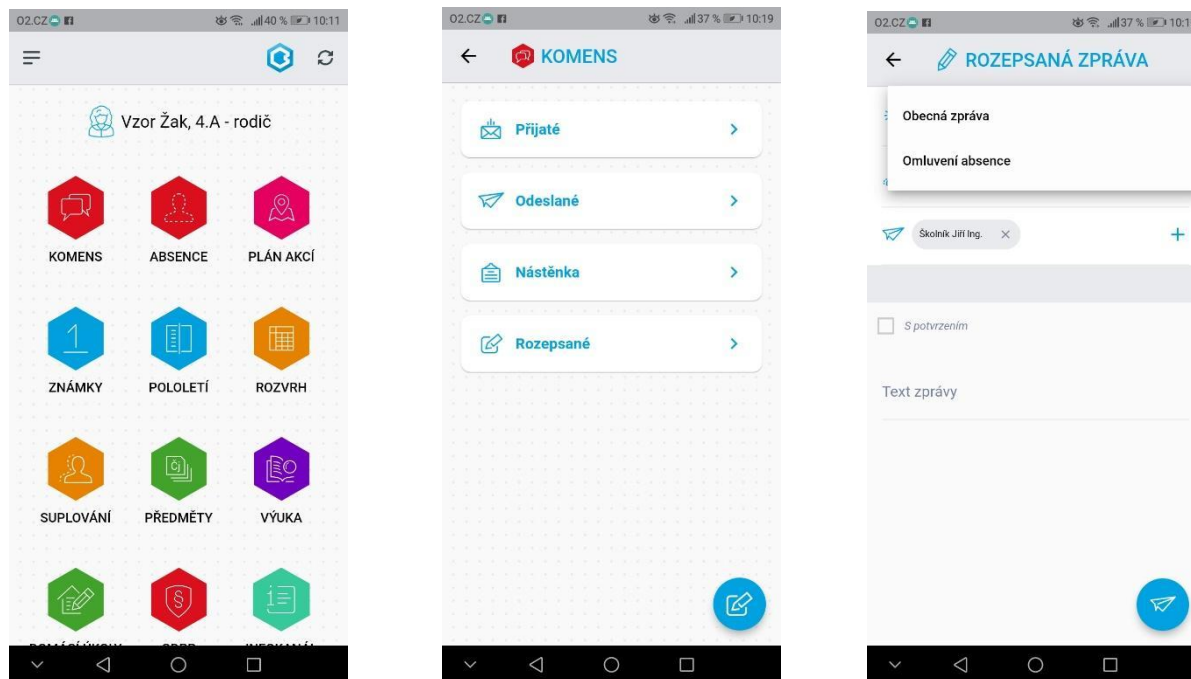
### 2) PŘIHLÁŠENÍ DO MOBILNÍ APLIKACE BAKALÁŘŮ

Bakaláře je možno nainstalovat také do mobilního telefonu nebo tabletu.

Instalace na mobil - na mobilním telefonu nebo tabletu otevřete stránku Google Play či APP STORE - do vyhledávacího pole napište „bakalari“ a vyberte aplikaci „Bakaláři online“, kterou nainstalujete.

Po nainstalování vyberte možnost “NAJÍT ŠKOLU” a zde si po výběru města Milevska vyberete naši školu. Další postup přihlašování je obdobný jako na PC.

V hlavní nabídce se vybere “KOMENS” a vpravo dole rozkliknete novou zprávu. Poté si vyberete “OBEČNÁ ZPRÁVA” a zde zvolíte “OMLUVENÍ ABSENCE”



**Pozn.: v mobilní aplikaci nelze užít bod č. 1 – “KONTROLA ABSENCE V ROZVRHU”, lze pouze omluvit absenci**